ParentVUE Cho Phụ Huynh Học Sinh Trung Học

Câu Hỏi Thường Gặp	Trả Lời
ParentVUE là gì?	ParentVue là cổng thông tin điện tử cho phép phụ huynh và giám hộ học sinh truy cập những thông tin liên quan đến con em học sinhtheo thời gian thực. Phụ huynh/ Giám hộ học sinh có thể xem lịch học, số buổi có mặt vắng mặt, thời khóa biểu, bảng điểm, học bạ, thông tin trường học, số liên lạc trong trường hợp khẩn cấp và những thông tin về chích ngừa của con em học sinh.
Phụ huynh có thể tìm kết nối(link) với ParentVUE ở đâu?	A link (liên kết) có sẵn và có thể tìm thấy trên trang web chính của sở học chính Beaverton – dưới Parents & Students (Phụ huynh/Học sinh) và đường kết nối nhanh **https://ParentVUE.beaverton.k12.or.us**
Tôi phải tạo username (tên đăng nhập), password (mật khẩu) thế nào để đăng nhập vào ParentVUE?	Phu huynh cần phải có Activation Key (mã kích hoạt) do trường học của con em cung cấp. Để nhận được mã này phụ huynh phải vào văn phòng trường trình photo ID (thẽ căn cước). Sau đó phụ huynh sẽ có thể tạo được tên đăng nhập và mật khẩu riêng cuả mình.
Cần có hệ thống gì (system requirements) để dùng ParentVue?	Có thể kết nối ParentVue qua bất cứ trình duyệt web nào và ParentVue hoạt động hiệu quả nhất khi được kết nối mạng với tốc độ nhanh.
ParentVUE được trình bày bằng ngôn ngữ gì?	ParentVUE hiện nay có phiên bản tiếng Anh, Tây Ban Nha, Trung Quốc, Hàn Quốc, Việt Nam, Nga, Nhật và tiếng Ả Rập.
Phụ huynh có thể thấy gì trong lịch học (Calendar)?	**Calendar** (Lịch học) hiển thị những chi tiết quan trọng trong một ngày học của học sinh. Có hai loại thông tin được hiển thị: các sự kiện của sở học chánh hoặc trường và chi tiết bảng điểm.

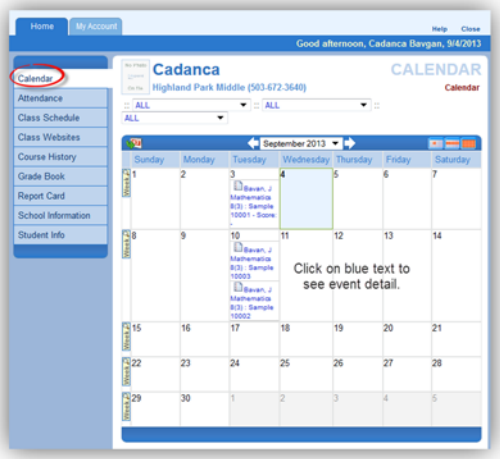

Câu Hỏi Thường Gặp	Trả Lời
Làm sao để thấy được Hồ sơ điểm danh (Attendance Record) cuả con em?	• Bằng cách nhấp chuột lên Attendance thuộc dãy điều khiển phía bên trái, phụ huynh có thể xem hồ sơ điểm danh bằng hai cách: List View (theo liệt kê) và Calendar View (theo lịch). o **List View** hiển thị tất cả những ngày học sinh bị đánh vắng mặt hoặc tardy (đến trể), cùng với lý do và ghi chú liên quan đến mỗi mục được liệt kê. Tổng số được hiển thị ở cuối danh sách. 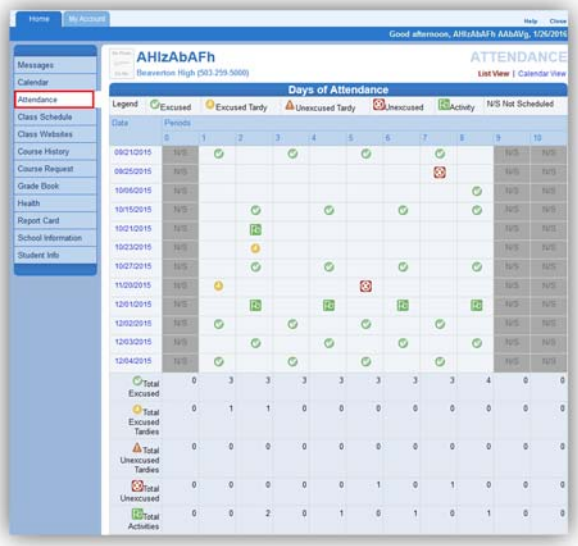 o **Calendar View** hiển thị các buổi vắng mặt theo ngày xảy ra. Cách này thuận tiện khi muốn xem một giai đoạn cụ thể.

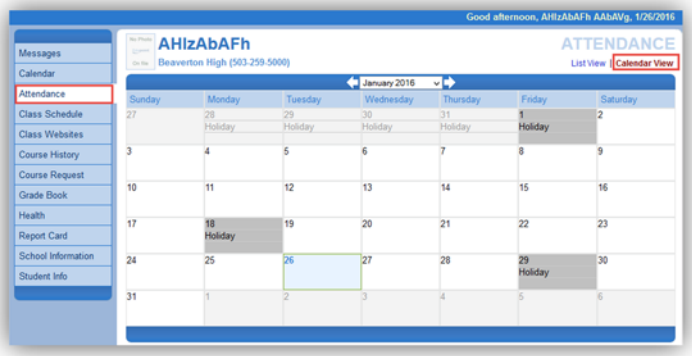

- Trong các trang màn hình này phụ huynh có thể nhấp chuột lên lý do vắng mặt để xem thêm chi tiết.
- Trong vài trường hợp phụ huynh có thể sẽ thấy có ngày học sinh vắng mặt mà không có lý do. Việc này có thể xảy ra trong vài tình huống như khi học sinh đổi môn học hoặc khi có thay đổi về ký do vắng mặt.
- Phụ huynh có thể nhấp chuột vào **Auto Notify Attendance (Điểm danh tự động thông báo)** để chọn nhận thông báo khi học sinh đến trễ hoặc bỏ tiết.
- Phụ huynh cũng có thể cho thêm một email khác (chẳng hạn như email chỗ làm) để nhận thêm thông báo.

Câu Hỏi Thường gặp	Trả Lời
Tôi có thể mở xem thời khóa biểu cuả con em không?	Được. Nhấp chuột lên **Class Schedule** (Thời khóa biểu) thuộc dãy điều hướng bên tay trái. Thời khóa biểu liệt kê tiết học (period), tên môn học (course title), phòng học (room name), và giáo viên (teacher) cho mỗi lớp. 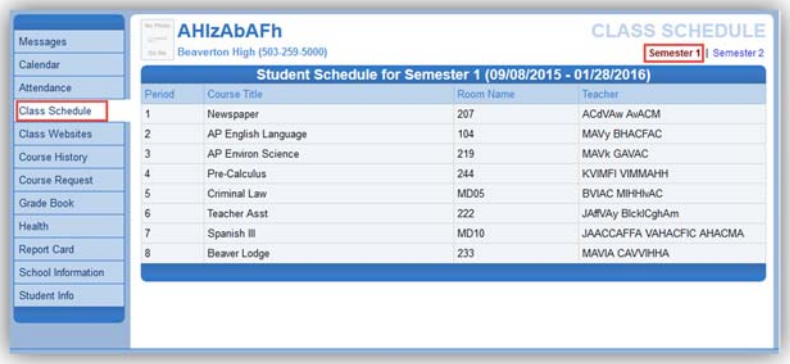
Làm cách nào để tôi có thể tra cứu từng lớp học (Course History) của con em?	Nhấp chuột lên **Course History (Lớp Từng học)** trên cột điều hướng. Trang này sẽ hiển thị môn học (courses) và điểm (grades) học sinh nhận được cho tất cả các năm theo học tại các trường học ở Sở Học Chánh Beaverton.

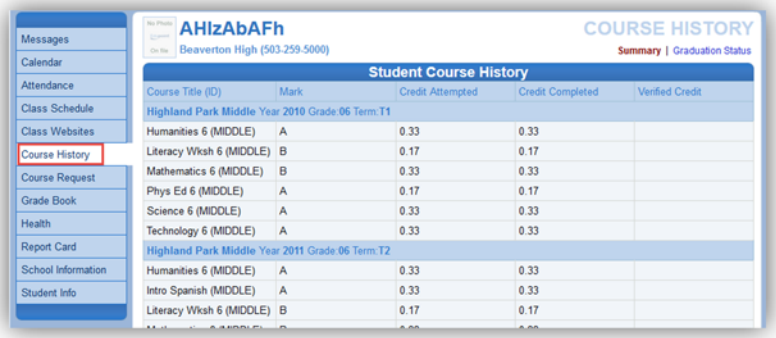

Hiển thị **Hiện trạng Tốt Nghiệp (Graduation Status)** :

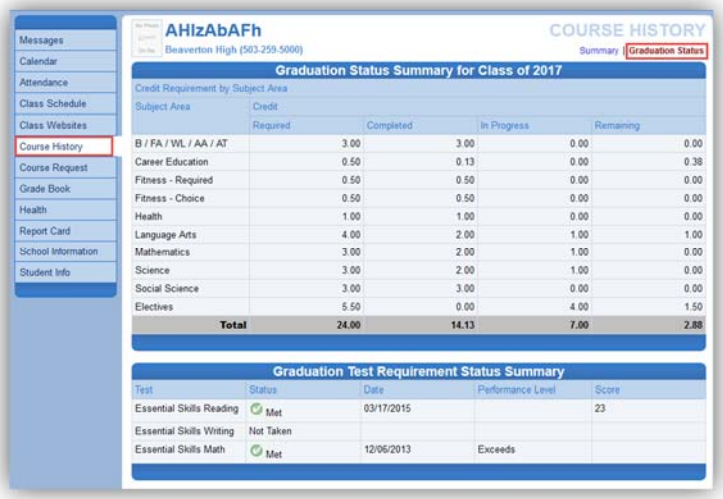

Câu Hỏi Thường Gặp	Trả Lời
Giữa hai trang màn hình Bảng Điểm (Grade Book) và Học Bạ (Report Card) có gì khác nhau?	Trang màn hình **Bảng Điểm (Grade Book)** cho phép phụ huynh theo dõi điểm số, bài tập và điểm thi đã được đăng trên Sổ Điểm giáo viên TeacherVUE. **Học Bạ (Report Card)** hiển thị điểm cuối học kỳ khi chấm điểm xong.

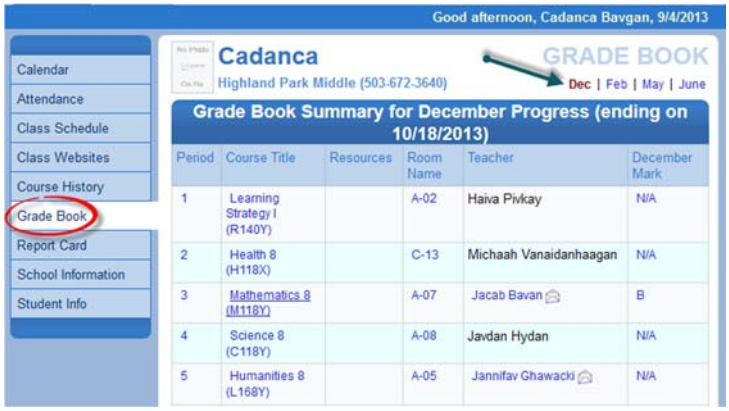

Tôi có thể xem các yêu cầu của khóa học cuả con em (course requests) cuả con em?	Trường học của con em qúy vị có thể dùng chức năng Yêu Cầu về các Khóa Học (course request) trong ParentVUE/StudentVUE. Nhưng chức năng này chỉ được dùng trong một khoản thời gian nhất định trong năm chứ không phải lúc nào cũng xem được. 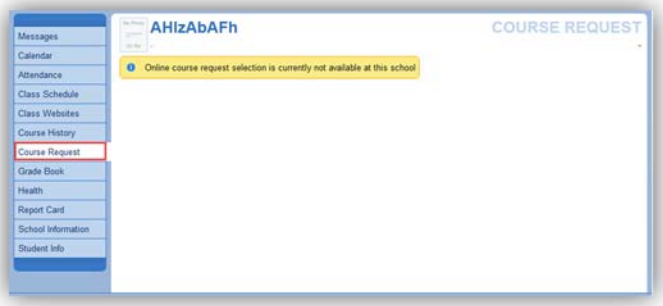
Tôi phải làm gì để xem thông tin Bảng điểm (Grade Book) cuả con em mình?	Nhấp chuột lên **Bảng Điểm (Grade Book)** bên trái sẽ mở ra danh sách tất cả các môn học cho thời kỳ báo điểm hiện tại. 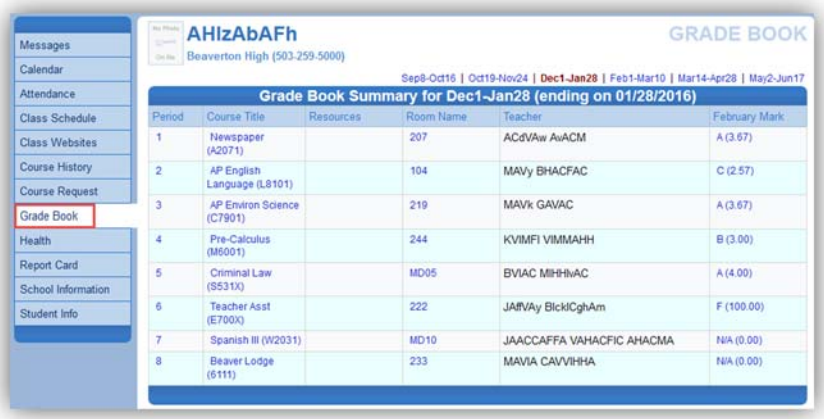
Câu Hỏi Thường Gặp	**Trả Lời**
Tôi phải làm gì để xem được thông tin Bảng điểm (Grade Book) của con em mình? *(tiếp theo)*	Để xem thêm chi tiết các thông tin về lớp học nhấp chuột vào tên của lớp (class name). Một màn hình liệt kê chi tiết toàn bộ đánh gía học sinh bởi giáo viên sẽ được mở ra. Phần **Hiển thị Căn bản** (**Standards View)** gồm có bảng hướng dẫn tính điểm của giáo viên.

<table>
<tr><td></td><td>

Hiển Thị Phần Bài Tập:

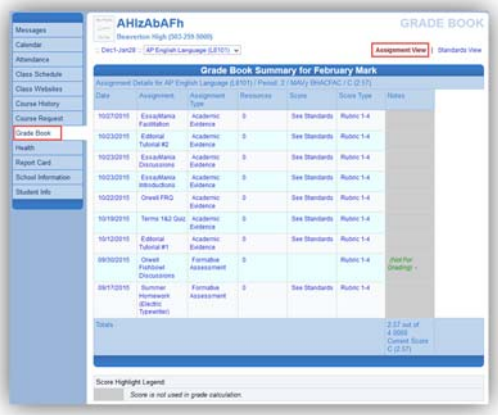

</td></tr>
<tr><td>Tôi làm sao để biết thêm thông tin về cách đánh gía trình độ học sinh?</td><td>
Nhấp chuột lên phần đánh giá (assessment) thì cửa sổ thông tin sẽ được mở ra. Trang này sẽ hiển thị mọi chi tiết về phần đánh giá học sinh.

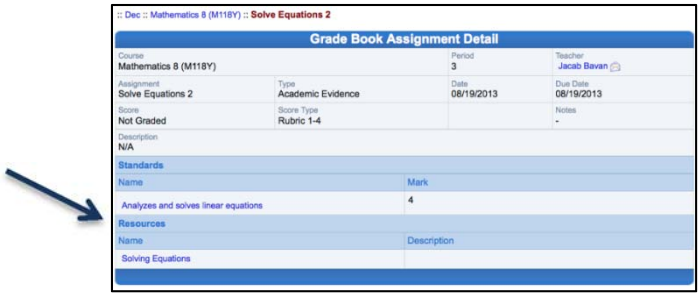

Nếu có thêm những giấy tờ đính kèm trong phần đánh giá, nó sẽ được hiển thị phía dưới cửa sổ nguồn thông tin (Resources section). Nhấp chuột vào bất cứ nguồn thông tin resource nào để tải về bản in.
</td></tr>
<tr><th>Câu Hỏi Thường Gặp</th><th>Trả Lời</th></tr>
<tr><td>Tôi có thể xem thông tin về tiêu chuẩn giáo dục trong bảng điểm nếu như lớp của con tôi áp dụng</td><td>Được. Những thông tin do thầy cô đăng lên sẽ được hiển thị trong bảng điểm khi nhấp chuột vào góc phải ở phía trên sau khi nhấn chọn lớp (class). Qua đây ta có thể thấy được những thông tin cơ bản đã được xem xét và có những nhận xét, đánh gía đi kèm theo.</td></tr>
</table>

tiêu chuẩn tiểu bang?	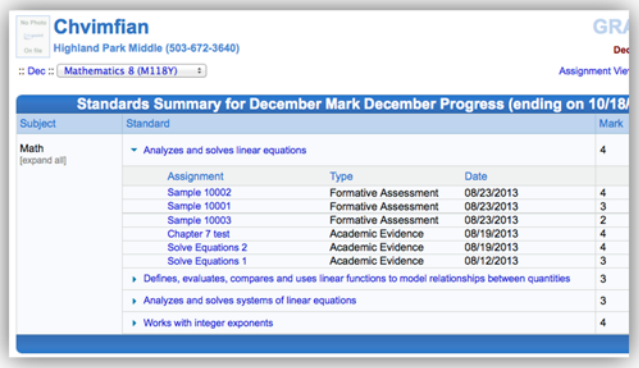
Tôi có thể xem những thông tin mà sở học chánh có về kết qủa chích ngừa của con em?	Được. Đường kết nối về phần The **Sức Khoẻ (Health)** sẽ hiển thị bản tóm tắt phần chích ngừa của con em. 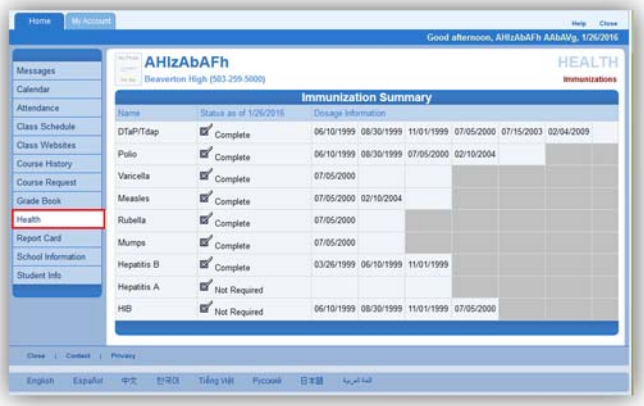
Tôi có thể email cho giáo viên của con em tôi qua ParentVUE?	Được. Trang **Thông Tin Trường Học (School Information)** là trang danh mục nhà trường và có biểu tượng email bên cạnh tên giáo viên. 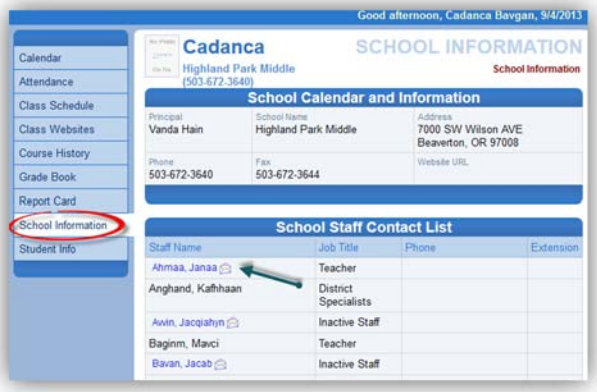
Câu Hỏi Thường Gặp	**Trả Lời**
Màn hình Thông Tin Học Sinh (Student Info) có gì?	Trang Thông tin Học Sinh (Student Info) hiển thị sơ yếu lý lịch, số liên hệ trong trường hợp khẩn cấp và thông tin bác sĩ của con em.

	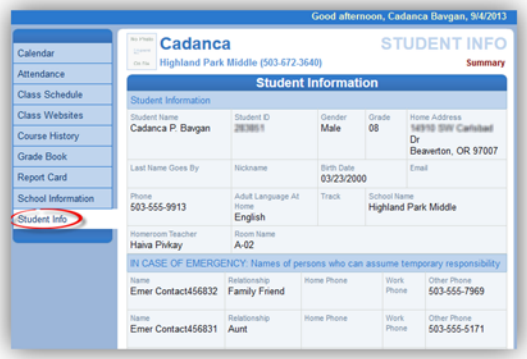
Người khác có thể truy cập vào xem thông tin cuả con em tôi không?	• Không. Mỗi gia đình được một mã kích hoạt duy nhất. Mã này chỉ cho phép bạn mà thôi truy cập vào những thông tin của con em. Bằng mã này phụ huynh có thể tạo tên đăng nhập và mật khẩu riêng. Xin vui lòng bảo quản tên đăng nhập và mật khẩu của mình. • Xin luôn nhớ nhấp chuột nút **Close** (***Đóng***) ở góc phải phiá trên của cửa sổ một khi dùng xong ParentVUE. Làm như vậy sẽ giúp phụ huynh ra khỏi hệ thống. Đóng Trình duyệt Web (browser) để tăng thêm an toàn.
Nếu cần hổ trợ kỹ thuật thì tôi phải làm sao?	Nếu phụ huynh có câu hỏi về tên đăng nhập hay mật khẩu, xin vui lòng liên hệ thư ký hoặc nhân viên hành chánh tại trường học sinh đang theo học. Tuy nhiên, nhà trường không thể giúp đỡ kết nối với máy tin tại nhà được.
Nếu quên mật khẩu thì phải làm sao?	Trên màn hình Login (Đăng Nhập), click on Forgot your password (Quên mật khẩu)? Click here (nhấp chuột vào đây). Sau đó nhập email giống như email cho trên trường. Một email kèm thêm đăng nhập và mật khẩu sẽ được gởi đến.
Tôi có thể truy cập ParentVUE bằng điện thoại không?	• Được. Tải về app ứng dụng ParentVUE và đăng nhập vào từ đó. • Đòi hỏi mạng không dây hoặc 3G. Phù hợp với iPHone, iPod touch, và iPad, yêu cầu từ đời iOS 4.3 trở lên. Ứng dụng này được tối ưu hóa cho iPhone 5. • Yêu cầu Android 2.2 trở lên. • Phụ huynh được yêu cầu điền vào URL của sở cho ứng dụng điện thoại di động này: **https://parentvue.beaverton.k12.or.us**